



סקירת מחירי מתכות

עבור חברי איגוד תעשיות מתכת, חשמל ותשתית



PRICO
Since 1979

התאחדות
התעשייתיים
בישראל



קבוצת פריקו - שירותים פיננסיים
לעסקים בינלאומיים

לפרטים נוספים: [צור קשר](#)

טבלת מחירים

שיעור שינוי מתחילת משבר הקורונה	שיעור שינוי מתחילת 2023	שיעור שינוי שנתי	שיעור שינוי חודשי	שיעור שינוי שבועי	מחיר אחרון	
25.27%	-8.81%	-8.87%	-4.39%	0.05%	2168.5	alum prim
37.68%	-14.61%	11.11%	-5.33%	-5.33%	1900	alum allow
48.95%	-0.59%	9.73%	-0.59%	-0.44%	8322.5	copper
12.44%	-10.51%	5.66%	-0.19%	-1.96%	2052	lead
64.06%	-31.10%	-5.20%	-2.20%	0.96%	20704	nickel
74.45%	12.69%	6.45%	5.49%	2.33%	27956	tin
8.13%	-20.36%	-17.99%	-2.60%	-2.61%	2356	zinc
34.60%	-11.95%	-13.90%	-4.87%	-1.26%	585.5	lme steel rebar
1.27%	-35.98%	-45.02%	13.34%	0.00%	33420	cobalt
56.38%	21.91%	-0.87%	-2.26%	4.86%	907	U.S. Midwest domestic Steel HRC
10.67%	-4.67%	-14.12%	0.83%	-0.46%	544.5	Steel HRC FOB China

• המחירים במונחי דולר לטון

טבלת מלאים

שיעור שינוי מתחילת 2023	שיעור שינוי שנתי	שיעור שינוי חודשי	שיעור שינוי שבועי	מלאי אחרון במונחי טון	
18.08%	54.65%	-8.05%	-2.33%	531725	alum prim
0.00%	-8.57%	0.00%	0.00%	1920	alum allow
-35.82%	-57.12%	-41.55%	-14.53%	57075	copper
82.11%	16.61%	23.28%	10.69%	45800	lead
-31.72%	-40.97%	1.74%	-1.57%	37878	nickel
42.31%	19.69%	110.12%	15.00%	4255	tin
127.71%	-11.90%	-15.01%	-6.60%	72925	zinc
46.59%	-26.13%	-3.68%	0.80%	542.94	steelhome China rebar
47.64%	-3.29%	12.24%	3.10%	305.89	Steelhome China Hot Rolled Coil Total Inventory
-43.64%	-54.85%	0.00%	0.00%	93	cobalt

שערי דלקים ומטבעות נבחרים

שיעור שינוי מתחילת משבר הקורונה	שיעור שינוי מתחילת 2023	שיעור שינוי שנתי	שיעור שינוי חודשי	שיעור שינוי שבועי	מחיר אחרון	
36.35%	-7.47%	-20.11%	10.63%	3.69%	79.48	brent crude
43.69%	-6.63%	-21.83%	11.62%	4.36%	74.90	light crude
6.72%	4.81%	5.65%	2.28%	-0.62%	3.6784	usdils
6.75%	7.92%	16.07%	4.93%	1.08%	4.0602	eurils

במהלך השבוע החולף, המסחר בשווקים הפיננסיים התנהל במגמה חיובית. בתום יום המסחר של 11.07 מדד הדאו ג'ונס עמד ברמת 34,261.42 נק', עליה בשיעור של 1.6% לעומת רמות הסגירה של השבוע שקדם, מדד הנאסד"ק 100 נסחר ברמת 15,119 נק' עליה בשיעור של 0.6%, לעומת השבוע שעבר ומדד ה-S&P 500 סגר ברמת 4,439 נק', עליה בשיעור של 0.9%, לעומת שבוע שעבר. מדד הפוטסי 100 האנגלי נסחר ברמת 7,282.5 נק', עליה בשיעור של 0.4% לעומת שבוע שעבר, מדד הדאקס הגרמני נסחר ברמה של 15,790 נק', עליה בשיעור של 1.2% לעומת שבוע שעבר.

ארצות הברית -

האינפלציה בארה"ב ממשיכה להראות על סימני התקררות משמעותיים כאשר אמש, האינפלציה השנתית עלתה בשיעור של 3% נתון הטוב מהצפוי, אינפלציית הליבה שוכנת ברמת 4.8% שיפור משמעותי מן החודש הקודם. המדד עלה בחודש יוני בשיעור של 0.2% בלבד נתון הנמוך מהצפוי אך גבוה מן הנתון בחודש הקודם. עם זאת, להערכתנו התקררות האינפלציה בארה"ב עשויה להבלם ואף לשוב ולעלות חזרה שכן אינפלציית הליבה (5.3%) נותרה גבוהה ואינה יורדת בקצב מספק, כאשר ברקע ההשפעה של סקטור השירותים ההמשיך לאותת על סימני התרחבות ולחצי שטר.

נתון קודם	תחזית	נתון אמת	
4%	3.1%	3%	נתוני האינפלציה השנתיים לחודש יוני
5.3%	5%	4.8%	נתוני אינפלציית הליבה השנתיים לחודש יוני
0.1%	0.3%	0.2%	נתוני האינפלציה החודשיים לחודש יוני

בנק אמריקה צופה כי במידה ושיעורי האינפלציה החודשית לא יהיו נמוכים מ-0.2%, האינפלציה בארה"ב עשויה לחזור ולעלות בהמשך השנה ובשנת 2024 דבר שמחייב את הבנק המרכזי האמריקאי ה-FED לשמור את רמת ריבית הדולר גבוהה לאורך פרק זמן ממושך יותר מהצפוי.

Chart 7: Unless MoM CPI stays <0.2%, inflation heads higher by '24

US inflation assumptions



Source: BofA Global Investment Strategy, Bloomberg

BofA GLOBAL RESEARCH

לפרטים נוספים: צור קשר

במקביל בסין ענף הייצור משדר סמנים של האטה משמעותית, האינפלציה השנתית בקיפאון ושוכנת ברמת 0% יחד עם שיעורי אבטלה גבוהים בקרב כוח העבודה הצעיר, כתוצאה מכך בסין צפויים להערכתנו להכריז על תוכנית מרחיבה כצעד לעידוד והחזרת הכלכלה לפעילות מוגברת ולשמור על יעד צמיחה של כ-5% בשנה. צעדים אלה עשויים לעודד ביקושים בשוק הסחורות ולגרור עליית מחירים אשר ישפיעו על נתוני האינפלציה בסין ובכלכלה הגלובלית.

לירידת מחירי הדלקים השפעה חיובית על ירידת האינפלציה. על רקע העובדה שמחירי הדלקים נסחרים בטווח 68-75 דולרים לחבית החליטו מדינות אופ"ק + לקצץ בהיצע הדלקים כצעד בולם לירידת המחיר אל מתחת לרף ה \$ 70 לחבית. החשש בקרב מדינות אופ"ק נותר מפני האפשרות שהאטה משמעותית בפעילות הכלכלית הגלובלית תגרור לירידה נוספת במחירי האנרגיה, מהלך הפוגע במקור מרכזי בהכנסת המדינות ואת זה מבקשים הן למנוע.

ועדת השוק הפתוח (FOMC) שע"י הבנק המרכזי האמריקאי (FED) צפויה להחליט על העלאה מחודשת ונוספת בריבית הדולר, כבר בפגישתה הקרובה (26 ביולי). הבנק המרכזי האמריקאי צפוי לבצע העלאת ריבית נוספת בשיעור של 0.25%. השווקים הפיננסיים מתמחרים כעת בסבירות של- 94% שהריבית תעלה בכ-0.25% בהחלטה הקרובה בכך תגיע הריבית לכדי 5.5%.

מאורעות חשובים

14.07 – מדד המחירים ליצרן לחודש יוני

18.07 – מדד המכירות הקמעונאיות

אירופה –

בשבוע החולף התפרסמו באירופה נתוני מדד המחירים לצרכן בגרמניה אשר עמדו בציפיות. מדד חודש יוני רשם עליה של 0.4% לעומת הירידה בחודש הקודם, המדד השנתי רשם עליה של 0.4% לעומת 6.1% בחישוב שנתי בחודש מאי. בנוסף מדד הסנטימנט העסקי רשם הרעה וירד ב 12.2 נקודות לעומת הציפייה לירידה של 10.2 נקודות. מנגד נתוני האינפלציה השנתיים באיחוד האירופי עלו ב- 5.5% בלבד נתון הנמוך מהצפי, נתוני אינפלציית הליבה שהיא האינפלציה ללא מרכיבי האנרגיה והמזון שוכנים ברמת 5.4% נתון הגבוה מהחודש שעבר. מדד המחירים ליצרן PPI השנתי רשם לראשונה מתקופת הקורונה ירידה והפך ל-שליילי ושוכן ברמת -1.5%, נתון המורה על המשך התקררות האינפלציה באיחוד האירופי. בנוסף מתחילת יולי מחירי החשמל באירופה רשמו ירדה משמעותית בעקבות היצע גבוה מהביקוש, נתון הנתמך בין היתר בגידול בתפוקה - ייצור של חשמל סולארי, מצב העשוי אם ימשך לתרום לירידות מחירים ובהמשך לירידת המדד.

הבנק המרכזי האירופי ה- ECB צפוי להמשיך ולבצע העלאת ריבית נוספת גם החודש כבר בהחלטה הקרובה (27/7). על רקע המשבר בסין והתחזקות האירו עם הציפייה לעליה בריבית, ראוי לציין כי בשונה מארה"ב במקרה של פגיעה מחודשת בשרשרת האספקה בסביבה של כלכלה שברירית במיוחד ככלכלת האיחוד, עשויה הדבר לפגוע קשות באירופה יותר מאשר יפגע במשק האמריקאי.

בבריטניה, שער הליש"ט נסחר בקרבת 1.29 ומתחילת השנה התחזק כ-7% מול הדולר, כאשר המגמה הייתה מוטה בעיקר להתחזקות הליש"ט מול הדולר. בניגוד לאיחוד האירופי וארצות הברית, הבנק המרכזי האנגלי מתקשה בקירור האינפלציה ובחר לבצע העלאת ריבית כאשר לאחרונה עלתה הריבית בשיעור של כ-0.5% לעבר רמת 5% ובכך צומצם פער הריביות אל מול הדולר – צעד אשר תרם להתחזקות הליש"ט. בשבוע הקרוב יפורסמו נתוני הצמיחה לחודש מאי אשר צפויים להראות על כך שהכלכלה האנגלית נסוגה והתקבצה בחודש החולף.

לפרטים נוספים: צור קשר

כאמור הבנק המרכזי האנגלי מתקשה בקירור האינפלציה וצפוי להמשיך ולבצע מדיניות מוניטרית מצמצמת בכדי להילחם באינפלציה הגבוהה. האינפלציה שוכנת כיום ברמת 8.7%, רמה הגבוהה משמעותית מטווח היעד של 2%-3%.

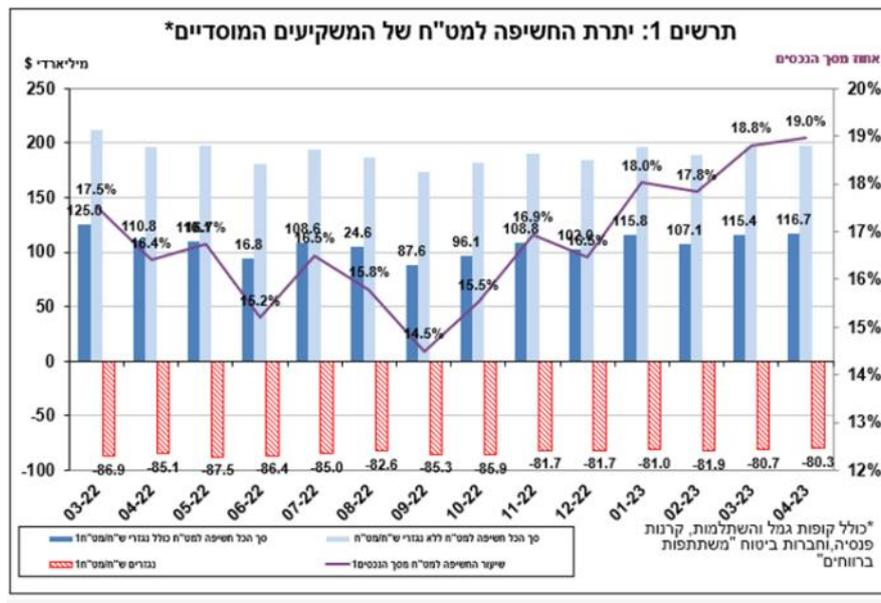
מאורעות חשובים

13.07 – פרסום נתוני צמיחה חודשיים לחודש מאי אנגליה

19.07 – פרסום נתוני האינפלציה לחודש יוני אנגליה

ישראל –

מגמת "רכבת ההרים" בשוק המט"ח נמשכת כאשר בשבוע החולף לאחר העברת ביטול עילת הסבירות בכנסת בקריאה ראשונה, השקל החל להתחזק מרמת 3.71 עד לעבר רמת 3.66 שם לדולר, בניגוד לציפייה. הסיבה המרכזית להיחלשות השקל, טמונה בהיצע המט"ח הגדול הזורם לשוק. הזרמת הדולרים בהיקף המשמעותי ע"י להערכתנו הגופים המוסדיים נתמכת ברצונם לצמצם את היקף חשיפתם למט"ח. בתקופה האחרונה נסקה החשיפה המטבעית של הגופים המוסדיים והגיעה לכדי- 19% מסך תיק הנכסים. על אף התחזקות השקל, להערכתנו פוטנציאל הייסוף מוגבל, ובמבט לטווח בינוני לדעתנו שער הדולר שקל עשוי לחזור חזרה אל מעבר לרמת 3.7 דולר לשקל.



כפי שכתבנו בעבר היחלשות השקל אל מול הדולר, מקבלת משנה חשיבות בשל אפקט **מנגנון התמסורת**. מנגנון זה מלמד כי עלייה של אחוז בשער הדולר/שקל מתבטאת בעלייה של 0.1% - 0.2% באינפלציה. על פי בנק ישראל בעקבות הרפורמה המשפטית ונסיקת הדולר עלתה האינפלציה בכ- אחוז עד אחוז וחצי שכן שער החליפין הגבוה גרר לעליות מחירים ואלו השפיעו על מדד המחירים לצרכן. עד כה העלייה החריגה באינפלציה גררה את בנק ישראל לעלות את הריבית בכדי לבלום את האינפלציה מצד הביקוש, אולם לאור העובדה שלריבית המשתנה משקל גבוה בתיק האשראי של המשק הישראלי הגבוה באופן חריג מהמקובל בעולם נמצא שחולשת השקל ופיחות הדולר הגוררת לעליה בריבית, פוגעים בהכנסה הפנויה שבידי הציבור בישראל בשיעור גבוה ממשקים אחרים הנחשפים לעליה בריבית המשתנה. נדגיש כאמור התחזקות הדולר - היחלשות השקל הגוררת לעליית מדד המחירים לצרכן, שכן פיחות השקל גורר לעלייה במחירי היבוא עם ההתייקרות בעלות המוצרים המיובאים במונחים שקלים. בכך עליות המחירים מזניקות את האינפלציה ופוגעות בהכנסה הפנויה.

לפרטים נוספים: צור קשר

כפי שפירטנו רבות בעבר, ההסבר לתופעה האמורה לעייל, טמון במשקלם הגבוה של המוסדיים במסחר המקומי. מהיקפו הגדול של תיק ההשקעה של המוסדיים בחו"ל אשר גורר לפעילות בהיקפים משמעותיים בשוק הדולר/שקל דבר התורם לתנודות השערים. לדעתנו רכבת ההרים, צפויה להמשיך בשנה הנוכחית אולם **במקרה של הסדרת משבר הרפורמה השיפוטית** הדבר צפוי לתמוך בייסוס מהיר וירידה שע"ח לעבר רמת 3.5 שם לדולר.

כפי שכתבנו רבות, רמת הריבית הגבוהה וההאטה בפעילות הכלכלית טרם באו לידי ביטוי משמעותי בנתוני החברות במכירות וברווחיות. לאחרונה דוחות בנקים זרים מלמדים על הקשיים בפירעון אשראי מצד לקוחות לצד חברות שהחלו להפחית תחזיות משום הכנה לקראת ההשפעה הצפויה. מנתוני חברות עולה כי נתוני החברות מורים על שיא בגיוס הון בשנת 2023. חברות רבות מצוידות במלאי מזומנים מספק כך שאינן נזקקות לגיוס הון משמעותי בטווח המידי לצורך ביצוע תוכניות ההשקעה ולפעילותם. תיק האשראי לנדל"ן בארה"ב (משכנתאות) ברובו מבוסס על ריביות קבועות כך שהשפעת הנסיקה בריבית פחותה על הכנסתם הפנויה של משקי בית רבים. בכך מוסברת הרגיעה היחסית בשוקי ההון בארה"ב במיוחד גם בשעה שהריבית שוכנת ברמות גבוהות.

לסיכום – אין שינוי בהערכתנו, לדעתנו העלייה שתבוצע בריבית הדולר תפגע ברווחי החברות ותגרור בהתאמה לפגיעה בשווי חברות בשוק המניות בארה"ב, בדגש על שחיקת מכפילי הרווח. חולשת שוק ההון תגרור מוסדיים בישראל לצד הגופים החוששים מאפקט בריחת ההון עם הפגיעה בהפרדת הרשויות ובשלטון החוק והחשופים לדולר/שקל, לצמצם את חשיפתם הפעם באמצעות **רכישת מט"ח**. מהלך זה יתרום לתנודות שערים ואף לפיחות השקל והתחזקות הדולר לרמות חדשות.

על רקע הציפייה כי טרם מוצה פוטנציאל ההאטה הכלכלית הגלובלית של שנת 2023, אף שהתחזית רואה פוטנציאל להאטה מתונה מהציפייה המוקדמת, הרי שהדבר יתמוך במיתון צעדי הבנקים המרכזיים במלחמתם באינפלציה. לדעתנו במבט לרבעון Q4 של שנת 2023, מוקדי הכוח המרכזיים בביקוש לדולר אל מול השקל יהיו מאותגרים. בזירה המקומית: סוגיות פוליטיות, מעמד מערכת המשפט, עצמאות בנק ישראל וההסלמה בזירה הביטחונית עשויים לרכז עניין רב ולתמוך באי הוודאות ובאי הציבות בשוק המטבע המקומי.

שוק המתכות

מדד ה-LME בבורסת המתכות בלונדון עמד בסיום יום המסחר ב 11.07 ברמת 3,686 נק', ירידה בשיעור של 0.4%, לעומת שבוע שעבר.

COPPER - מחיר הנחושת ירד במהלך שבוע המסחר, כאשר בתום יום המסחר של ה- 11.07 עמד המחיר על רמת 8,322 דולר לטון, ירידה בשיעור של 0.6% לעומת הרמה בשבוע שעבר. רמת המלאים ירדה במהלך השבוע, כאשר ב 11.07 עמדו המלאים על 57,075 טון, ירידה בשיעור של כ-9.4% לעומת הרמות בשבוע שעבר.

ZINC - מחיר האבץ ירד במהלך שבוע המסחר, כאשר בתום יום המסחר של ה- 11.07 עמד המחיר על 2,356 דולר לטון, ירידה בשיעור של 0.3% לעומת הרמה בשבוע שעבר. רמת המלאים ירדה במהלך השבוע, כאשר ב- 11.07 עמדו המלאים על 72,925 טון, ירידה בשיעור של 1.4% לעומת הרמות בשבוע שעבר.

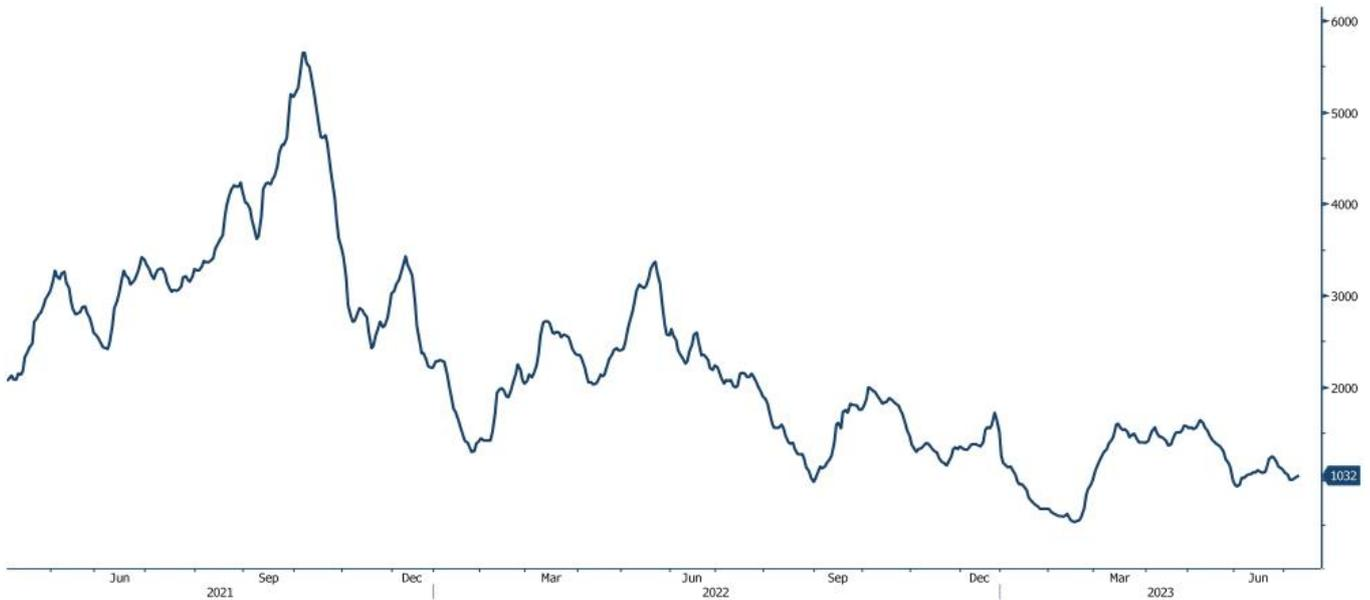
NICKEL - מחיר הניקל ירד במהלך שבוע המסחר, כאשר בתום יום המסחר של ה- 11.07 עמד המחיר על 20,704 דולר לטון, ירידה בשיעור של 0.5% לעומת רמות הסגירה של שבוע שעבר. רמת המלאים ירדה במהלך השבוע, כאשר ב- 11.07 עמדו המלאים על רמת 37,878 טון, ירידה בשיעור של כ-0.9% לעומת הרמות בשבוע שעבר.

ALUMINIUM PRIM - מחיר האלומיניום עלה במהלך שבוע המסחר, כאשר בתום יום המסחר של ה- 11.07 עמד על 2,168 דולר לטון, עליה בשיעור של 1.1% לעומת שבוע שעבר. רמת מלאי האלומיניום עמדה ב- 11.07 על רמת 531,725 טון, ירידה בשיעור של 0.6% לעומת שבוע שעבר.

לפרטים נוספים: צור קשר

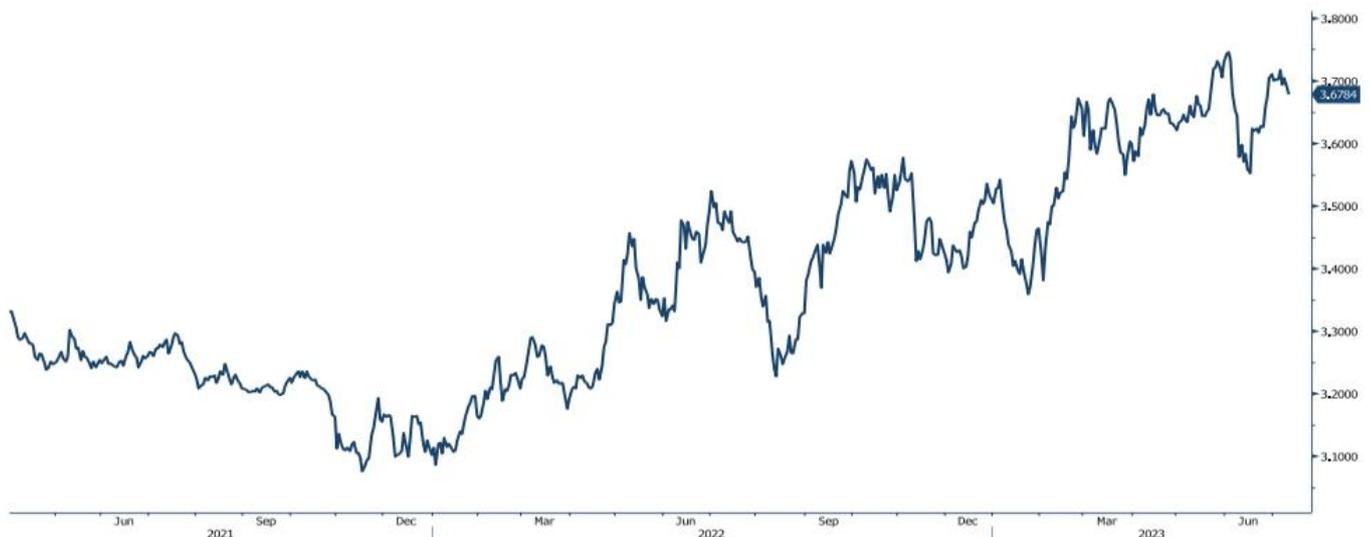
גרף מדד ההובלה הימית BDI

BDIY Index (BDI Baltic Exchange Dry Index)



גרף הדולר/שקל

ILS Currency (Israeli Shekel Spot)



[לפרטים נוספים: צור קשר](#)

אבץ

מצורפים גרפים של אבץ ל3 חודשים, גרף מדד ה - LME 3 חודשים, סטיות התקן הגלומות של המחיר, רמת מלאי המתכת והפרש בין מחיר לשלושה חודשים לבין מחיר מימוש.



בדיל

מצורפים גרפים של בדיל ל3 חודשים, גרף מדד ה - LME 3 חודשים, סטיות התקן הגלומות של המחיר, רמת מלאי המתכת והפרש בין מחיר לשלושה חודשים לבין מחיר מימוש.



מקור: Bloomberg

WWW.PRICO.COM
E.Mail: info@prico.com

1 Ben Gurion St., B.S.R. Tower #2 | Bnei Brak 51201 Israel
P.O.Box 6400 Tel-Aviv 61063, Israel

לפרטים נוספים: צור קשר

Tel: 972-3-6167070
fax: 972-3-6167060

ניקל

מצורפים גרפים של ניקל ל3 חודשים, גרף מדד ה - LME 3 חודשים, סטיות התקן הגלומות של המחיר, רמת מלאי המתכת והפרש בין מחיר לשלושה חודשים לבין מחיר מימוש.



עופרת

מצורפים גרפים של עופרת ל3 חודשים, גרף מדד ה - LME 3 חודשים, סטיות התקן הגלומות של המחיר, רמת מלאי המתכת והפרש בין מחיר לשלושה חודשים לבין מחיר מימוש.



מקור: Bloomberg

[לפרטים נוספים: צור קשר](#)

אלומיניום (PRIM)

מצורפים גרפים של אלומיניום (PRIM) ל-3 חודשים, גרף מדד ה- LME 3 חודשים, סטיות התקן הגלומות של המחיר, רמת מלאי המתכת והפרש בין מחיר לשלושה חודשים לבין מחיר מימוש.



אלומיניום (ALLOY)

מצורפים גרפים של אלומיניום (ALLOY) ל-3 חודשים, גרף מדד ה- LME 3 חודשים, סטיות התקן הגלומות של המחיר, רמת מלאי המתכת והפרש בין מחיר לשלושה חודשים לבין מחיר מימוש.



מקור: Bloomberg

[לפרטים נוספים: צור קשר](#)

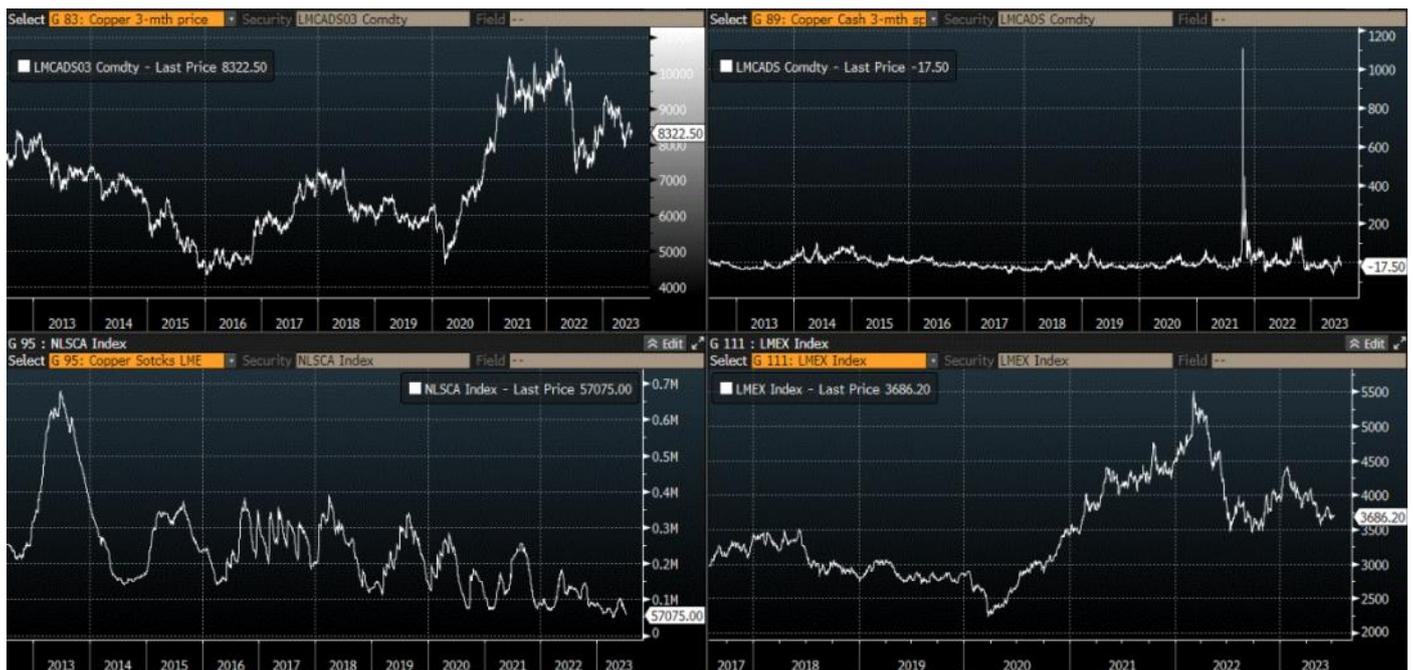
קובלט (Cobalt)

מצורפים גרפים של קובלט ל-3 חודשים, גרף מדד ה-LME 3 חודשים, סטיות התקן הגלומות של המחיר, רמת מלאי המתכת והפרש בין מחיר לשלושה חודשים לבין מחיר מימוש.



נחושת

מצורפים גרפים של נחושת ל-3 חודשים, גרף מדד ה-LME 3 חודשים, סטיות התקן הגלומות של המחיר, רמת מלאי המתכת והפרש בין מחיר לשלושה חודשים לבין מחיר מימוש.

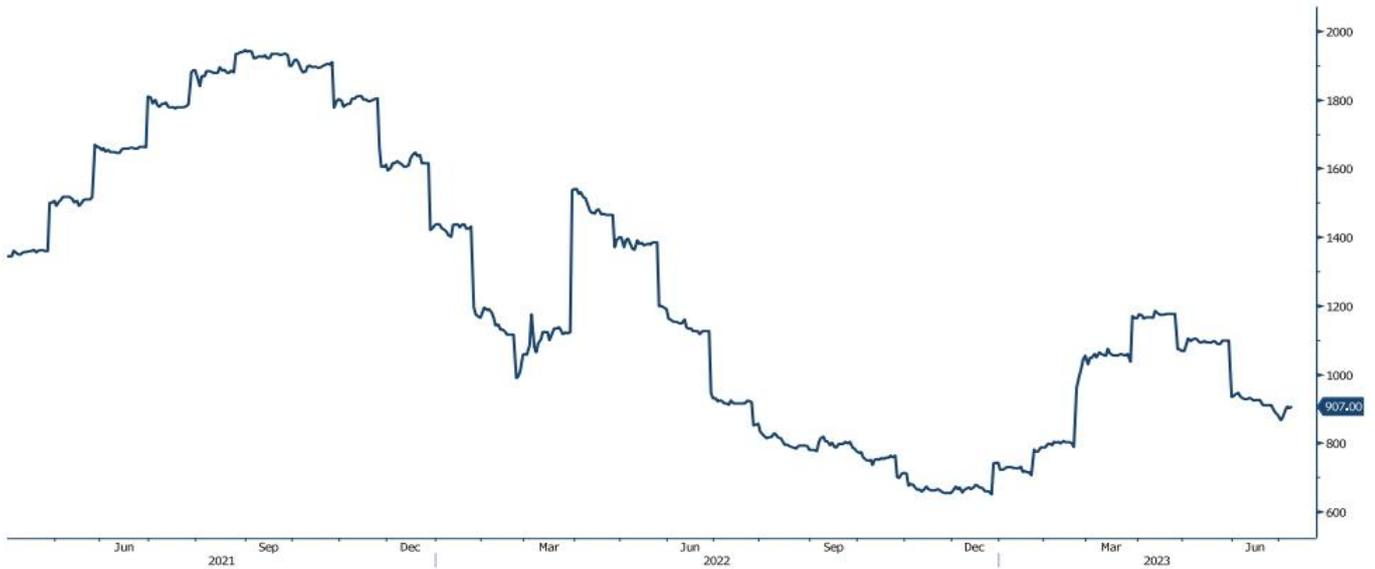


מקור: Bloomberg

[לפרטים נוספים: צור קשר](#)

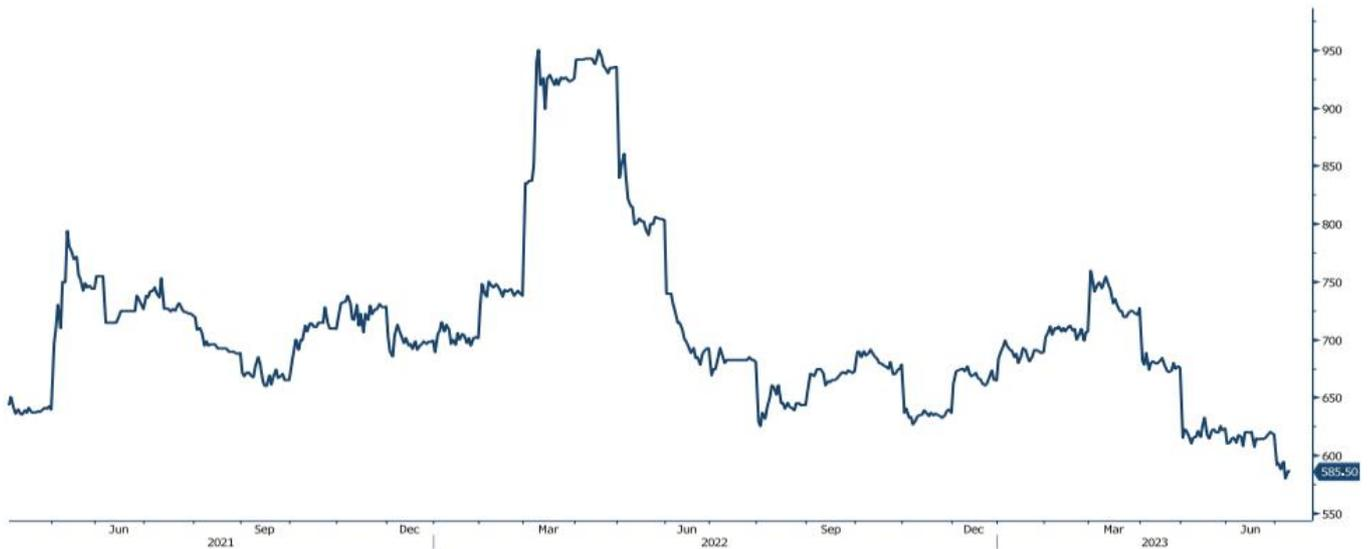
גרף ה - HOT ROLLED COIL STEEL

HRC1 Comdty (Generic 1st 'HRC' Future)



גרף פלדה מסוג REBAR

JBP1 Comdty (Generic 1st 'JBP' Future)



מקור: Bloomberg

לפרטים נוספים: צור קשר

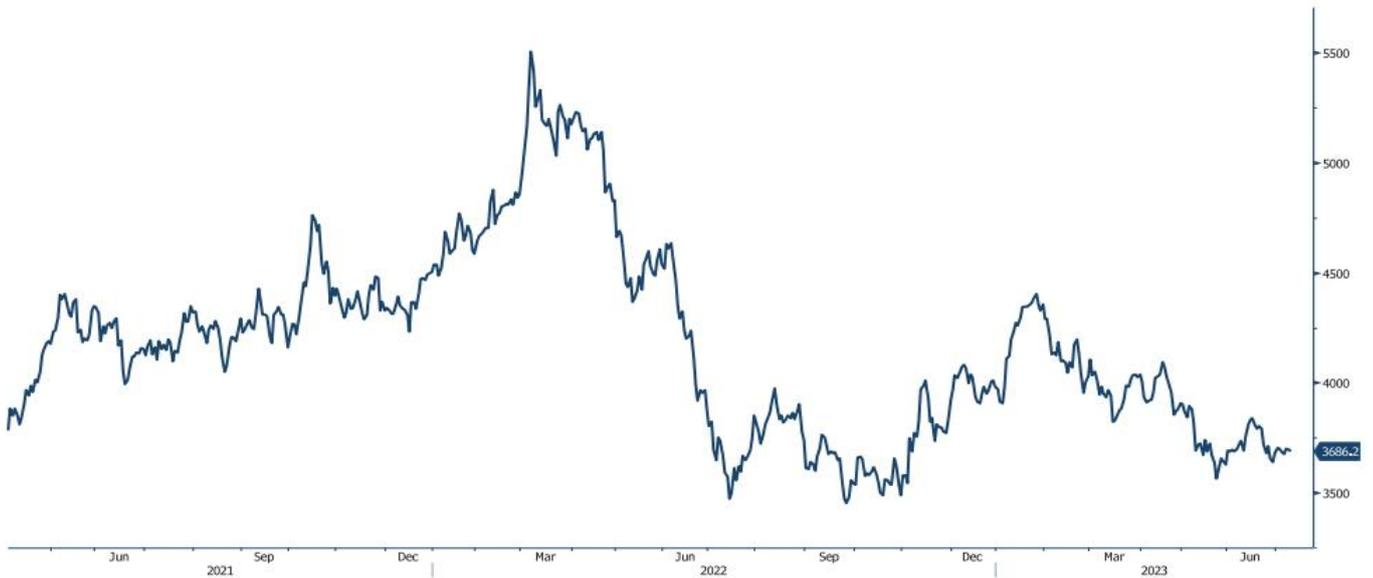
WWW.PRICO.COM
E.Mail: info@prico.com

1 Ben Gurion St., B.S.R. Tower #2 | Bnei Brak 51201 Israel
P.O.Box 6400 Tel-Aviv 61063, Israel

Tel: 972-3-6167070
fax: 972-3-6167060

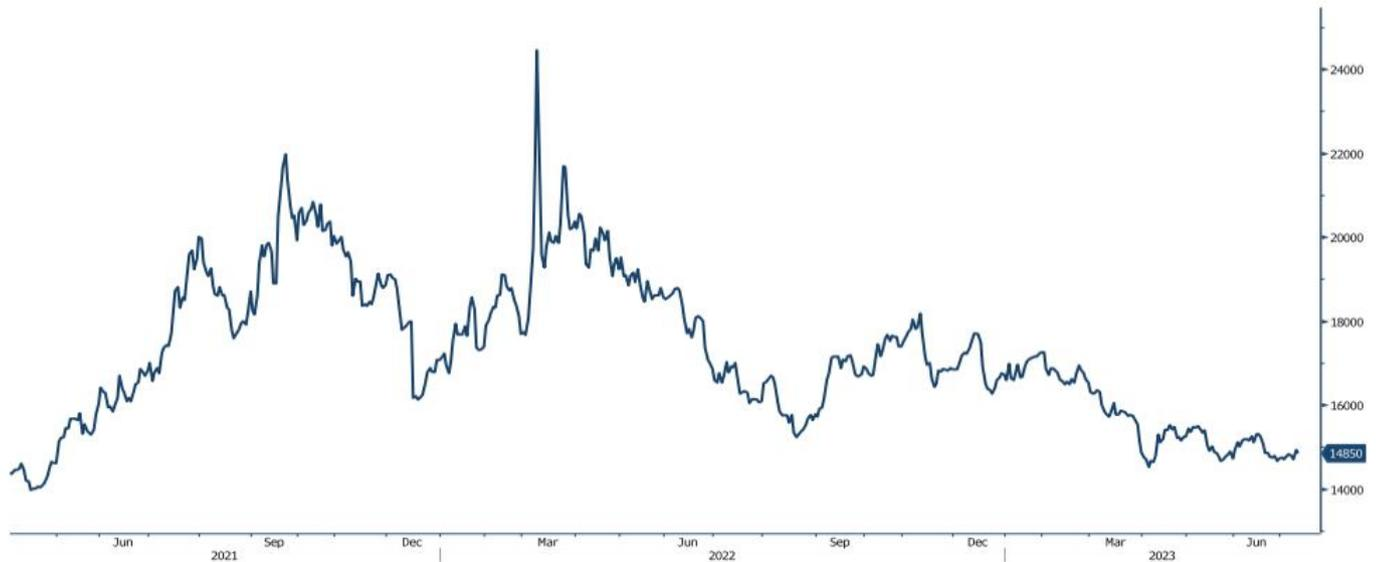
גרף מדד LME INDEX

LME Index (London Metal Exchange LME Metals Index)



גרף ה - נירוסטה

ZST1 Comdty (Generic 1st 'ZST' future)

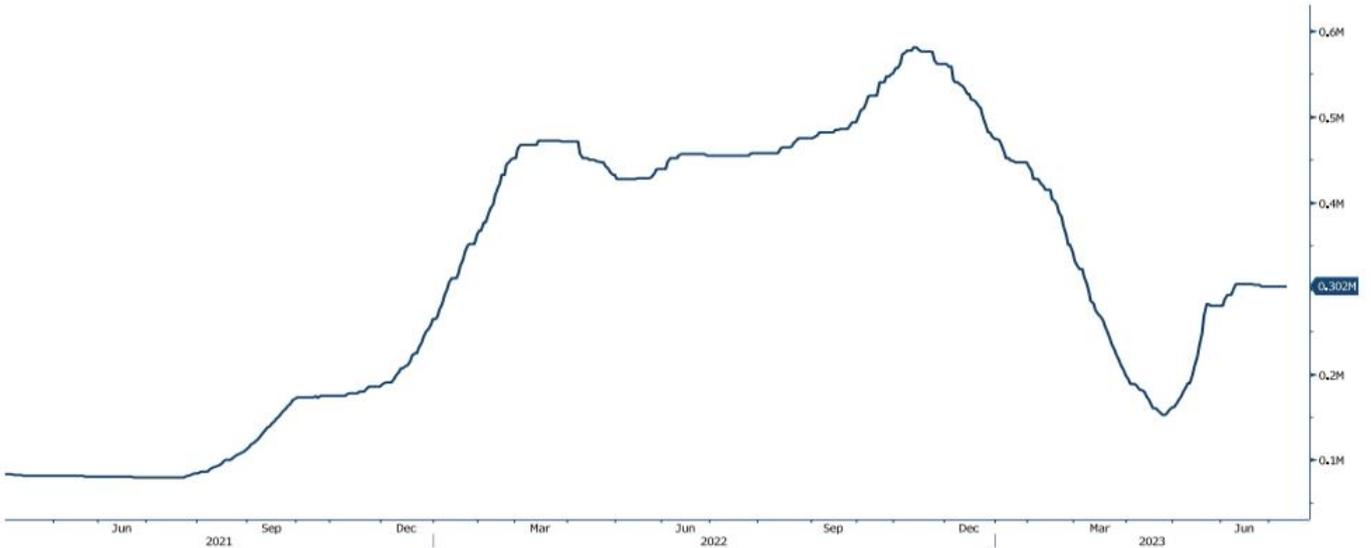


מקור: Bloomberg

[לפרטים נוספים: צור קשר](#)

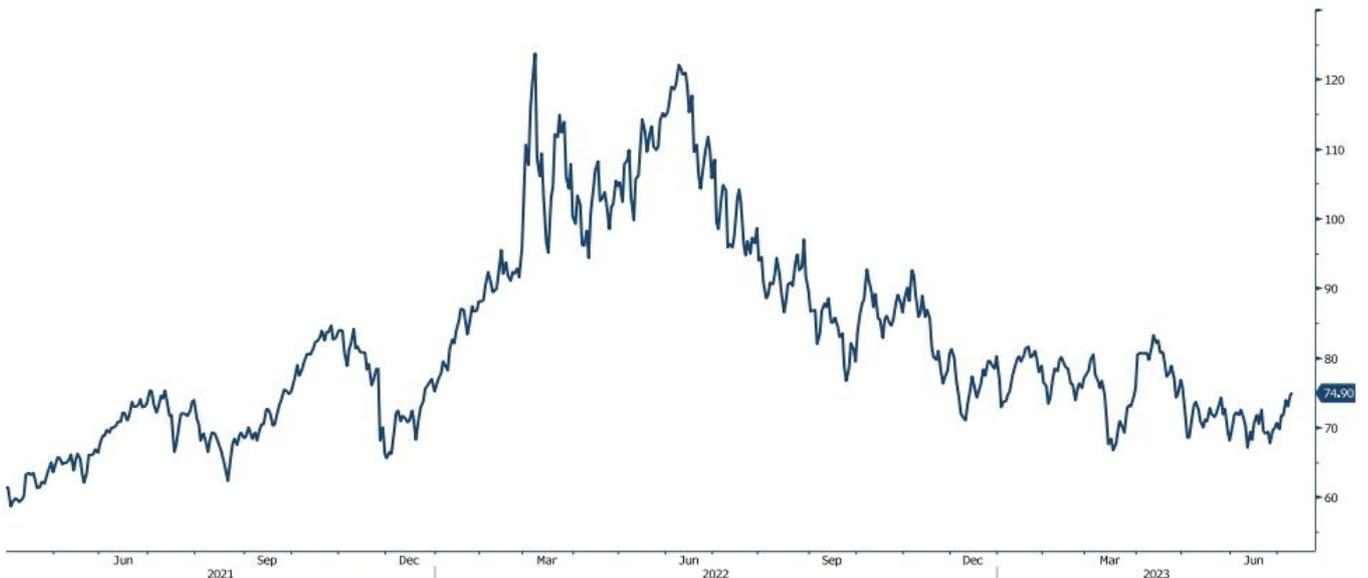
גרף הליתיום

L4CNVHTQ Index (CN Li2CO3 99% DEL)



גרף ה - LIGHT CRUDE

CL1 Comdty (Generic 1st 'CL' Future)



מקור: Bloomberg

לפרטים נוספים: צור קשר

WWW.PRICO.COM
E.Mail: info@prico.com

1 Ben Gurion St., B.S.R. Tower #2 | Bnei Brak 51201 Israel
P.O.Box 6400 Tel-Aviv 61063, Israel

Tel: 972-3-6167070
fax: 972-3-6167060

אין לראות במידע המופיע בסקירה משום המלצה לביצוע פעולות ו/או ייעוץ השקעות ו/או שיווק השקעות ו/או ייעוץ מכל סוג שהוא. המידע המוצג הינו לידיעה בלבד ואינו מהווה תחליף לייעוץ המתחשב בנתונים ובצרכים המיוחדים של כל אדם. כל העושה במידע הנ"ל שימוש כלשהו - עושה זאת על דעתו בלבד ועל אחריותו הבלעדית. קבוצת פריקו ו/או חברות קשורות ו/או בעלי עניין, ו/או עובדים ו/או נושאי משרה בכל אחד מאלו, עשויים להיות בעלי עניין בניירות הערך והנכסים הפיננסיים המוזכרים באתר.

פרטים והסברים באשר לבחינת החשיפות השונות וכן באשר לאסטרטגיות הניתנות לביצוע על מנת לגדר חשיפות אלו ניתן לקבל בדסק אנליסטים בפריקו.

דבר פרטים נוספים באמור לעיל ניתן לפנות למשרדינו בטלפון : 03-6167070
סקירות שוק ומידע נוסף בנושא מכשירים פיננסיים ניתן למצוא באתר פריקו / <https://www.prico.co.il/>
אין במסמך זה משום הצעה ו/או ייעוץ ו/או המלצה כל שהיא לביצוע ו/או אי ביצוע עסקה כל שהיא למתעניינים, יש לפנות לדסק אנליסטים לקבלת מידע ופרטים נוספים



לגידור חשיפות וביצוע, צרו קשר 03-6167070

No currency is Foreign to us. Prico

<p>שירותים פיננסיים</p> <ul style="list-style-type: none"> - ניתוח חשיפות - הנדסה פיננסית - תכנון ובניית אסטרטגיות - ליווי שוטף - ייעוץ אישי 	<p>Financial Services</p> <ul style="list-style-type: none"> - Financial exposure analysis - financial engineering - Planning and formulation of strategy - Ongoing performance monitoring - Personal consulting
<p>חדר עסקאות</p> <ul style="list-style-type: none"> - ביצוע עסקאות - מטבע חוץ, שקל חדש - שערי ריבית, מדדים - Commodities חומרי גלם - קרנות, ניירות ערך 	<p>Dealing Room</p> <ul style="list-style-type: none"> - Transaction, execution, hedging strategy - Forex, ILS - Interest rates, indices, OTC - Raw materials, commodities - Funds, securities
<p>מחקר ייעוץ ופיתוח</p> <ul style="list-style-type: none"> - ניירות עמדה - עבודות חשיפה - תזרימית ומאזנית - ליווי פרויקטים - חוות דעת - סקירות מקרו כלכליות - ניתוח טכני-גרפי - דיווח תקופתי, יומי - קשר ישיר - קו חם 	<p>R&D, Analyst & Advisory</p> <ul style="list-style-type: none"> - Position papers - Cash flow and balance sheet exposure analysis - Ongoing project measurement - Global market overview - Macroeconomic reviews - Technical analysis - Periodic, daily reports - Direct connection - Hotline
<p>ייעוץ נכסים והשקעות</p> <ul style="list-style-type: none"> - ייעוץ השקעות בארץ ובח"ל - בקרת נכסים והשקעות - שירותים לבנקאות פרטית 	<p>Assets & Investments Advisory</p> <ul style="list-style-type: none"> - Portfolio Advisory in Israel & abroad - Monitoring - private banking services
<p>זירות מידע ומסחר אלקטרוני</p> <p>www.currencygate.com www.prico.com</p>	<p>Online information and trading arenas</p> <p>info@currencygate.com Info@prico.com</p>

אין מטבע שהוא זר עבורנו. פריקו